

Anleitung zur Online-Anmeldung – Bayernliga 2023

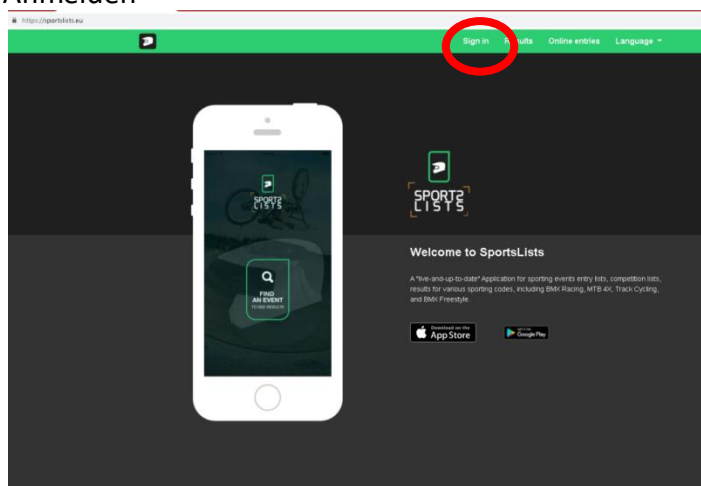
für Inhaber einer UCI-Lizenz

AufsteigerInnen in die Lizenzklasse löschen bitte die/den FahrerIn unter “Online Anmeldung – Ihre Fahrer” und führen dann Schritt 8 durch, “Search by UCI ID”, um den Fahrer mit der Lizenznummer neu anzulegen.

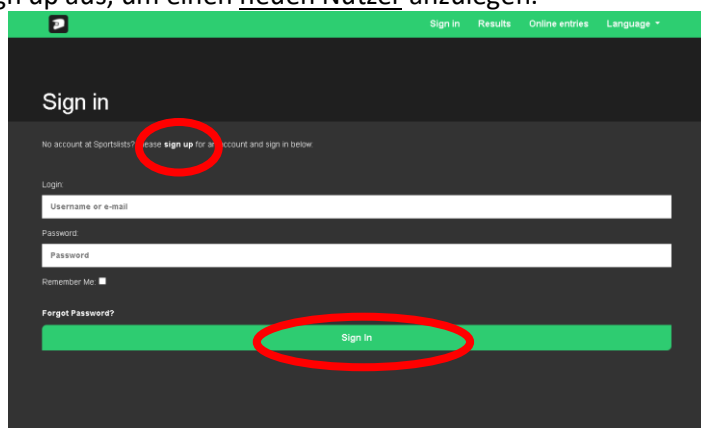


Die Online-Anmeldung ist auch über die SportsList LITE mobile App möglich

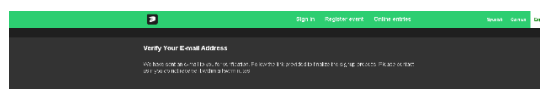
1. Öffnen Sie die Seite <https://sportslists.eu/>
2. Klicken Sie auf Sign in/Anmelden



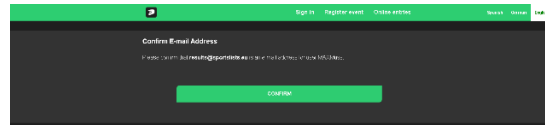
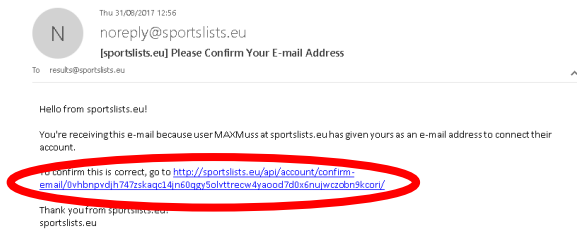
3. Auf der Sign in/Anmelden Seite melden Sie sich entweder mit ihrem aktuellen Benutzernamen an (weiter bei Punkt 5) oder wählen Sign up aus, um einen neuen Nutzer anzulegen.




4. Neuen Benutzer registrieren: Email
Komplett ausfüllen und Submit/Anmelden auswählen.



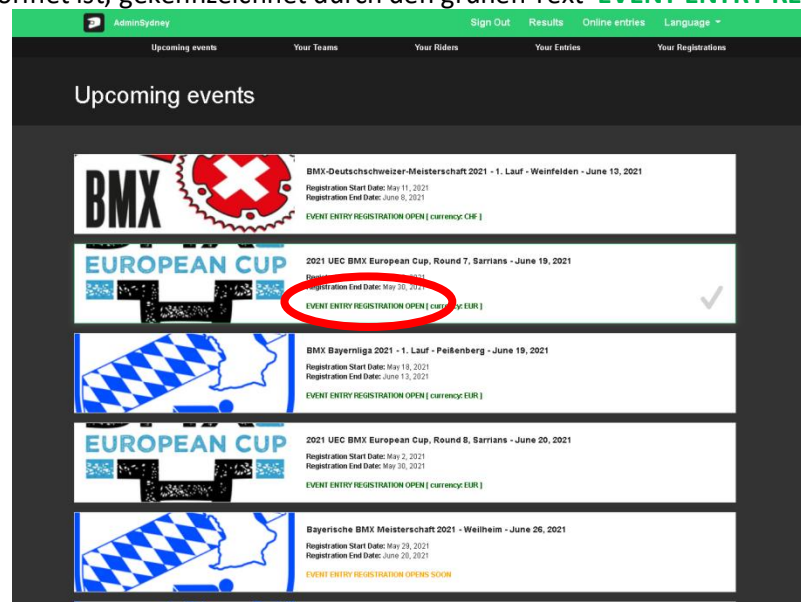
Sie erhalten dann eine E-Mail zur Verifizierung der Anmeldung. Zur Verifizierung Link auswählen.



5. Nach der Anmeldung ist links oben der Benutzername zu sehen. Dann Online entries/Online Anmeldung auswählen.

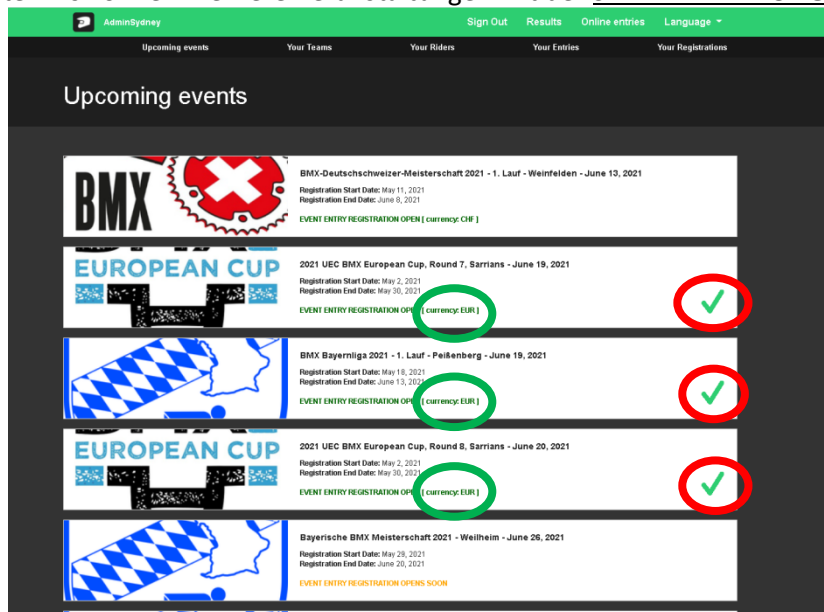


6. Damit gelangt man auf die Upcoming events Seite. Das Event durch Anklicken auswählen, für das eine Anmeldung erfolgen soll. Prüfen Sie, ob das Event schon zur Anmeldung geöffnet ist, gekennzeichnet durch den grünen Text **EVENT ENTRY REGISTRATION OPEN**.

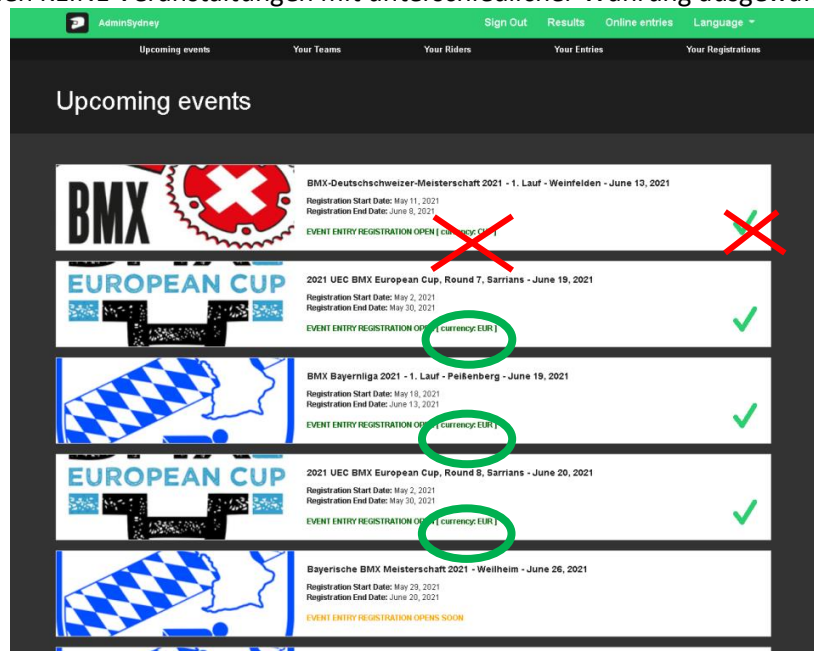


Bevorstehende Events, die noch nicht für die Anmeldung geöffnet sind, sind in orange mit **EVENT ENTRY REGISTRATION OPENS SOON** gekennzeichnet. Events, für die die Meldefrist schon abgelaufen ist, sind in rot mit **EVENT ENTRY REGISTRATION CLOSED** gekennzeichnet.

7. Die Events durch Klicken auswählen, für die die Einschreibung erfolgen soll. Ein grüner ✓ erscheint im Veranstaltungskasten. Es können mehrere Veranstaltungen mit der **SELBEN WÄHRUNG** ausgewählt werden.



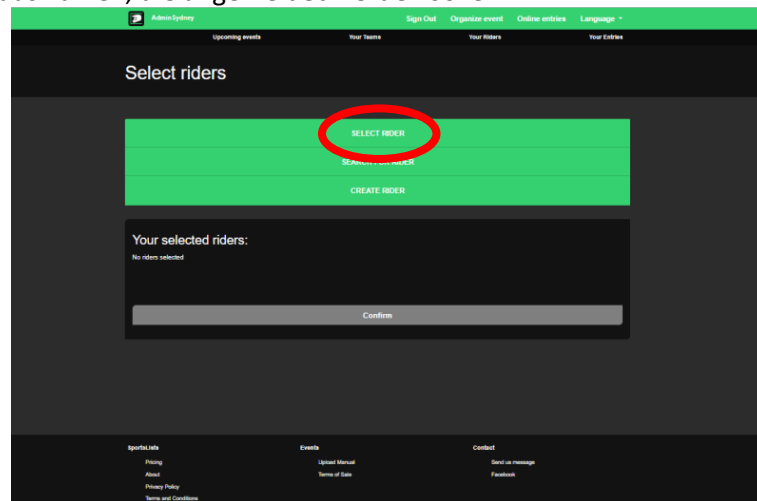
Es können KEINE Veranstaltungen mit unterschiedlicher Währung ausgewählt werden.



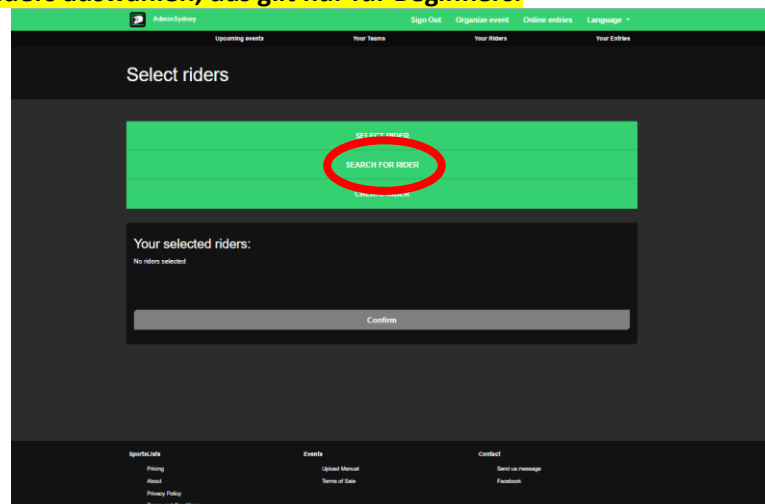
Wenn alle Veranstaltungen ausgewählt sind, für die eine Anmeldung erfolgen soll, **Confirm/Bestätigen** klicken.



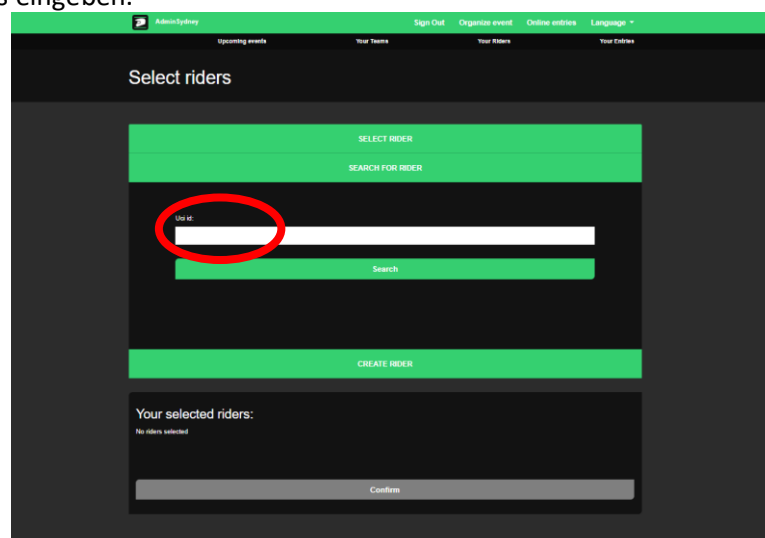
8. Jetzt die FahrerInnen auswählen, die angemeldet werden sollen.



Wenn keine FahrerInnen in Ihrem Profil sind, **SEARCH BY UCI ID** anklicken.
Bitte NICHT Create Riders auswählen, das gilt nur für Beginners.

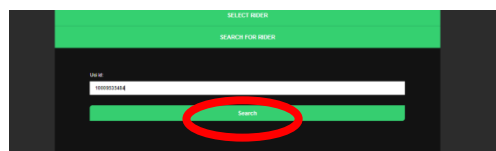


9. Die UCI ID des Fahrers eingeben.



(Die 11-stellige Nummer auf der Lizenz, die mit 10 beginnt.....)

Dann **Search/Suchen** anklicken



10. Die Fahrer-Details werden aus der UCI Fahrerdatenbank geladen.

SELECT RIDER

SEARCH FOR RIDER

Uci id:
1000935484

Search

Last Name: [REDACTED]
First Name: [REDACTED]
UCI ID: 1000935484
Age: 22
Gender: Male
Nationality: GER

To complete adding new rider, please provide club and at least one of transponder numbers.
If you leave transponder fields blank, you will be charged for a transponder hire.

Club:
[REDACTED]

Transponder 20 inch:
[REDACTED]

Transponder 24 inch:
[REDACTED]

Add

11. Dann den Verein und die Nummer des MyLaps Transponders eintragen. Wenn alle Daten ergänzt sind, **Add** klicken.

SEARCH FOR RIDER

Uci id:
1000935484

Search

Last Name: WEBSTER
First Name: Liam
UCI ID: 1000935484
Age: 22
Gender: Male
Nationality: GER

To complete adding new rider, please provide club and at least one of transponder numbers.
If you leave transponder fields blank, you will be charged for a transponder hire.

Club:
GER - Deutschland - BMX Team Cottbus e.V.

Transponder 20 inch:
TW-45738

Transponder 24 inch:
[REDACTED]

Add



MyLaps ProChip
Transponder Nummer

12. Die/der FahrerIn wird jetzt zum Profil hinzugefügt und zu den ausgewählten FahrerInnen, die bei den vorher ausgewählten Veranstaltungen eingeschrieben werden sollen.

ADMINISTRATION

Sign Out Results Online entries Language

SELECT RIDER

SEARCH BY UCI ID

Uci id:
[REDACTED]

Search

CREATE RIDER (FOR BEGINNERS/HOBBY RIDERS ONLY)

Your selected riders:

WEBSTER - Liam
UCI ID: 1000935484

Remove

Confirm

13. Fortsetzen und so viele FahrerInnen erfassen, wie Sie über Ihren Account anlegen wollen.

14. Um eine/n FahrerIn hinzuzufügen, die/der keine UCI ID hat (nur für Anfänger), bitte die separate Anleitung für Beginners beachten.
15. Wenn alle FahrerInnen, die eingeschrieben werden sollen, erfasst sind, **Confirm/Bestätigen** klicken.

16. Die Veranstaltungen auswählen (anklicken), für die die einzelnen FahrerInnen angemeldet werden sollen.

Neben den ausgewählten Veranstaltungen erscheint ein



17. Wenn alle Veranstaltungen ausgewählt sind, **Confirm/Bestätigen** klicken.

AdminSystem Sign Out Results Online entries Language

W am
UCI Nr. 10009050484

Select events Liam will attend:

| | |
|---|---|
| 2021 UEC BMX European Cup, Round 7, Sarrians - 2021-06-19 | ✓ |
| BMX Bayernliga 2021 - 1. Lauf - Peißenberg - 2021-06-19 | ✓ |
| 2021 UEC BMX European Cup, Round 8, Sarrians - 2021-06-20 | ✓ |

B ad
UCI Nr. 00044000053

Select events Brad will attend:

| | |
|---|---|
| 2021 UEC BMX European Cup, Round 7, Sarrians - 2021-06-19 | |
| BMX Bayernliga 2021 - 1. Lauf - Peißenberg - 2021-06-19 | ✓ |
| 2021 UEC BMX European Cup, Round 8, Sarrians - 2021-06-20 | |

Confirm

18. Jetzt für jede/n StarterIn die Klassen auswählen, für die die Anmeldung erfolgen soll und **Confirm/Bestätigen** klicken.

AdminSystem Sign Out Results Online entries Language

W am
UCI Nr. 10009050484

2021 UEC BMX European Cup, Round 7, Sarrians
Date: 2021-06-19

Select race age classes for Liam:

| | |
|---------------|--|
| Men Elite | |
| Men 17-24 | |
| Cruiser 17-29 | |

B ad
UCI Nr. 00044000053

2021 UEC BMX European Cup, Round 8, Sarrians
Date: 2021-06-20

Select race age classes for Brad:

| | |
|---------------|--|
| Men Elite | |
| Men 17-24 | |
| Cruiser 17-29 | |

AdminSystem Sign Out Results Online entries Language

W am
UCI Nr. 10009050484

2021 UEC BMX European Cup, Round 7, Sarrians
Date: 2021-06-19

Select race age classes for Liam:

| | |
|---------------|---|
| Men Elite | ✓ |
| Men 17-24 | |
| Cruiser 17-29 | |

B ad
UCI Nr. 00044000053

2021 UEC BMX European Cup, Round 8, Sarrians
Date: 2021-06-20

Select race age classes for Brad:

| | |
|---------------|---|
| Men Elite | ✓ |
| Men 17-24 | |
| Cruiser 17-29 | |

WICHTIG!
Bitte unbedingt auf die Unterscheidung zwischen Beginners- und Lizenzklassen achten. Lizenz Girls werden als "Girls", Lizenz Boys als "Boys" gemeldet, nicht als Beginners.

19. Bei manchen Veranstaltungen muss eine Startnummer hinzugefügt werden. In diesem Fall Nummer eingeben und **Confirm/Bestätigen** klicken. Bei DoppelstarterInnen bitte beide Nummern angeben.

Confirm riders plates

Provide plate number for Liam:

222

WEBSTER Liam
UCI ID: 10009535484

Provide plate number for Dad:

548

Beginners Dad
UCI ID: 86944658953

Confirm

20. Jetzt erscheint eine Zusammenfassung aller Veranstaltungen und aller StarterInnen mit Meldegebühren. **Confirm/Bestätigen** klicken und für alle Meldungen bezahlen.

Registration summary

| | |
|---|--|
| #1. Wt | 1 (10009535484) / 2021 UEC BMX European Cup, Round 7, Samrans - 2021-06-19 |
| Plate Number: | 222 |
| Age Class: | Men Elite |
| Payment Processing Fee: | 65.00 EUR |
| | 2.50 EUR |
| #2. Wt | 1 (10009535484) / BMX Bayernliga 2021 - 1. Lauf - Freußenberg - 2021-06-19 |
| Plate Number: | 222 |
| Age Class: | Men Elite |
| Transporter Fee (personal transporter: TH-06578): | 10.00 EUR |
| Payment Processing Fee: | 6.0 EUR |
| | 6.0 EUR |
| #3. Wt | 1 (10009535484) / 2021 UEC BMX European Cup, Round 8, Samrans - 2021-06-20 |
| Plate Number: | 222 |
| Age Class: | Men Elite |
| Payment Processing Fee: | 65.00 EUR |
| | 2.50 EUR |
| #4. Bt | 1 (86944658953) / BMX Bayernliga 2021 - 1. Lauf - Freußenberg - 2021-06-19 |
| Plate Number: | 548 |
| Age Class: | Beginner 15 & over |
| Transporter Fee: | 10.00 EUR |
| Payment Processing Fee: | 6.0 EUR |
| | 6.0 EUR |
| Total amount: | 160.00 EUR |

Confirm

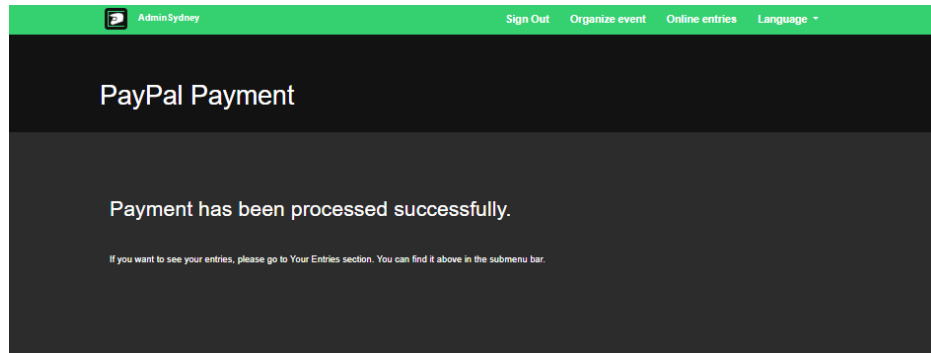
21. Sie werden jetzt zur Bezahlseite weitergeleitet, wo Sie die Zahlung abschließen können.

Select Payment Provider

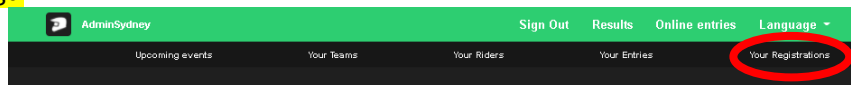
PayPal

Die PayPal-Zahlung ist auch ohne PayPal-Konto möglich

22. Nach erfolgreicher Bezahlung werden Sie auf die Bestätigungsseite weitergeleitet und die Meldungen werden übertragen.



23. Wenn Sie nicht sofort bezahlen, können Sie später über Your Registration/Ihre Anmeldungen bezahlen. Das muss innerhalb von 3 Tagen erfolgen. Die Meldungen werden gelöscht, wenn die Zahlung nicht innerhalb von 3 Tagen erfolgt.



24. Sobald die Zahlung eingegangen ist, können Sie unter www.sportslists.eu oder in der App unter Results → Upcoming events kontrollieren, ob die FahrerInnen in der richtigen Klasse angemeldet sind.
25. Für eine Abmeldung senden Sie bitte eine Mail an: abmeldung@moto-sheets.com. Die StarterInnen werden dann abgemeldet. Evtl. Erstattungen von Meldegeldern (abhängig von den Regelungen in der Ausschreibung der Veranstaltung) werden auf die ursprüngliche gewählte Zahlungsweise erstattet.
26. Alle Veranstaltungsdetails sind auf: www.brvt-bmx.de zu finden.